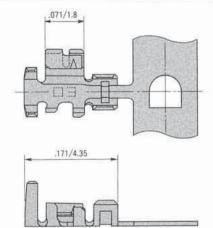
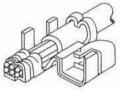
SUPER MINI ELMEC

SERIES

CONTACT

8283 RECEPTACLE





注文コードORDERING CODE

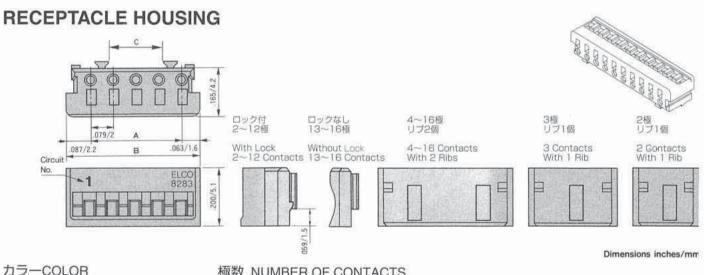
60 8283 XXXX XX 808

形状

型番	形状	適用工具	被覆外型	適用電線範囲	
0513 30	キャリアカット状	手動工具		#24~30	
0513 99	連續網	圧 着 機	0.0000	#24~30	
3513 30	キャリアカット状	手動工具	φ1.3Max.	#22~26	
3513 99	連續銷	圧 着 機		#22~26	
2513 99	連續鎖	圧着機	ø1.0Max.	#32	

TYPE

Part Number	Туре	Application Tooling	Insulation Diameter	Wire Size	
0513 30	Loose	Crimping Pliers		#24~30	
0513 99	Chain	Crimping Machine	. 1. 01.4	#24~30	
3513 30	Loose	Crimping Pliers	φ1.3Max	#22~26	
3513 99	Chain	Crimping Machine		#22~26	
2513 99	Chain	Crimping Machine	ø1.0Max.	#32	



カラーCOLOR ね	丽数 NIIMP	BER OF CO	NTACTS		Dimensions incression
000:自然色(白) NATURAL(WHITE)	植数	A	В	C	
. 전성 방법 방법 등 방법 등 방법 위험 위험 방법 방법 전 전 전 전 1 1 1 1 1 1 1 1 1 1 1 1 1 1 1	02	2	5.8		
001:黒 BLACK	03	4	7.8		
002:赤 RED	04	6	9.8	2.8	
	05	8	11.8	4.8	
003:黄 YELLOW	06	10	13.8	6.8	
★16極は自然色のみ 16P:NATURAL ONLY	07	12	15.8	8.8	
	08	14	17.8	10.8	
	09	16	19.8	12.8	
	10	18	21.8	14.8	
	11	20	23.8	16.8	A=2× (極数-1)
注文コードORDERING CODE	12	22	25.8	18.8	B=2× (極数-1) +3.8
60 8283 3XX8 45 XXX	13	24	27.8	20.8	C=2×(複数-1)-32
	14	56	29.8	22.8	A=2× (NO. OF CONTACTS-1)
植数 カラー	15	28	31.8	24.8	B=2× (NO. OF CONTACTS-1) +3.8
NUMBER OF CONTACTS COLOR	16	30	33.8	26.8	C=2× (NO. OF CONTACTS-1) -3.2

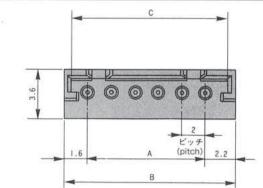
生産対応可能バリエーションや極数については、営業部にご確認願います。 Feel free to contact our sales department for available variation or number of positions.

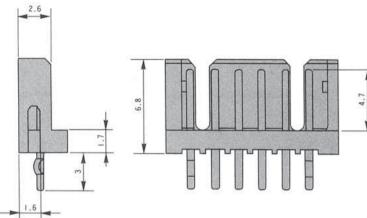
KYOCERa

SUPER MINI ELMEC

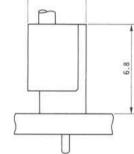
SERIES

8283 PLUG STRAIGHT





嵌合状態図 Mating Condition)



P·Cボード穴寸法 適用基板厚1.2~1.6mm P.C. BOARD THROUGH HOLE DIMENSION t=1.2~1.6mm

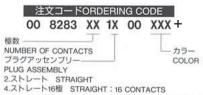
2²⁰¹ ピッチ (pitch)

(公差非累積) TOLERANCE WITH NO ACCUMULATION

※16極は一部形状が異なりますので、詳細につきましては、 弊社営業マンへお問い合せ下さい。

As16P have difference of Insulator shape compare with another positions, please ask to our sales person about detail issue.

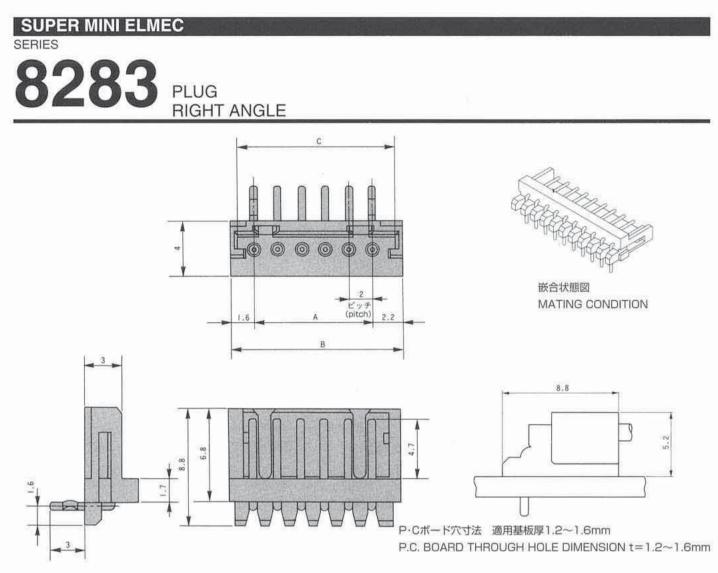
カラーCOLOR 000:自然色(白) NATURAL(WHITE) 001:黒 BLACK 002:赤 RED 003:黄 YELLOW ★16極は自然色のみ 16P:NATURAL ONLY



パンチ穴 ドリル穴 PUNCHHOLE N.C. HOLE E Е 0.7*81 0.8*8 マガジン 極数 収納数(個) NUMBER OF A В С NO. OF MAGAZINE CONTACTS PACKAGING (UNITS) 5.8 82 1 60 6 9.8 9 48 11.8 40 06 10 13.8 34 15.8 14 17.8 26 23 16 19.8 21.8 21 23.8 20 25.8 25 27.8 29.8 24 27 17 14 29 31.8 31 15 30 33.8 A=2×(極数-1) A=2×(NO. OF CONTACTS-1) B=2×(NO. OF CONTACTS-1)+3.8 B=2×(極数-1) +3.8 C=2×(極数-1)+3 C=2×(NO. OF CONTACTS-1)+3

基板穴経 P.W.B HOLE

生産対応可能バリエーションや極数については、営業部にご確認願います。 Feel free to contact our sales department for available variation or number of positions.



※16極は一部形状が異なりますので、詳細につきましては、 弊社営業マンへお問い合せ下さい。

As16P have difference of Insulator shape compare with another positions, please ask to our sales person about detail issue.

NUMBER OF A NO. OF MAGAZINE CONTACTS PACKAGING (UNITS) 5.8 7.8 85 65 9.8 04 6 9 52 43 06 36 15.8 14 17.8 17 28 18 21.8 21 21 20 25.8 25 24 27.8 18 29.8 17 14 29 16 30 34.4 A=2×(複数-1) A=2×(NO. OF CONTACTS-1) B=2×(極数-1) +3.8 B=2×(N0, 0F CONTACTS-1)+3.8 C=2×(NO, OF CONTACTS-1)+3 C=2×(痕数-1)+3

基板穴経 P.W.B HOLE

パンチ穴

0.7

Ε

極数

ドリル穴 N.C. HOLE

0.8

2....

В

(公差非累積) TOLERANCE WITH NO ACCUMULATION

C

Ē

マガジン

収納数(個)

カラーCOLOR 000:自然色(白) NATURAL (WHITE) 001:黒 BLACK 002:赤 RED 003: 黄 YELLOW ★16極は自然色のみ 16P:NATURAL ONLY

	注	:文コート	ORD	ERI	NG C	ODE
	00	8283	XX	1X	00	XXX+
ブラク PLUG 1.ライ	ブアッt i ASSE (トアン	F CONTAC zンブリー :MBLY ·グル RIC ·グル16極	HT A		GLE : 1	レカラー COLOR 6 CONTACTS

16極は、10となります。 ONLY 16CONTACTS=10 EXAMPLE 00 8283 1613 10 000

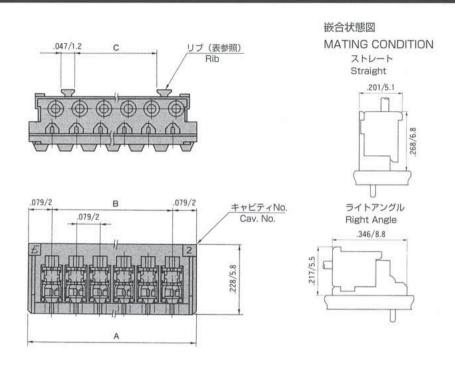
生産対応可能バリエーションや極数については、営業部にご確認願います。 Feel free to contact our sales department for available variation or number of positions.

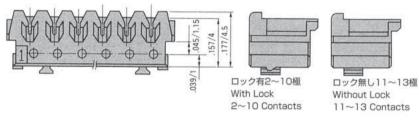
KYOCERa

SUPER MINI ELMEC

SERIES

8283 I.D.C. RECEPTACLE





適用電線範囲 APPLICABLE WIRE SIZES

電線サイズ (AWG) WIRE SIZE	電線ULスタイル UL STYLE	絶縁被覆外経 INSULATION DIAMETER	備 考 NOTES	極数 NO. OF CONTACTS	А	в	С	LOCK OWITH XMTHOUT	リブの位置 Pos. OF RIB
3.2.2.3	1061	0.95±0.05mm	燃り線および錫コート線 STRADLE AND TIN OVER STRADLE	02	6	2		0	1と2極間 BETWEEN 1 AND 2
	1571	0.90±0.05mm		03	8	4		0	2極の位置 POS. OF 2
AWG [#] 28	2824	0.95±0.05mm	燃り線	04	10	6	2.8	0	1と2.3と4極間 BETWEEN 1AND 2.3AND 4
	2824		燃り線 (STRADLE)	05	12	8	4.8	0	1と2.4と5極間 BETWEEN 1AND 2.4AND5
	3443	0.90±0.05mm		06	14	10	6.8	0	1と2、5と6極間 BETWEEN 1AND 2, 5AND 6
AWG [#] 26	1061	1.00±0.05mm	燃り線 (STRADLE)	07	16	12	8.8	0	1と2.6と7極間 BETWEEN 1AND 2.6AND7
	1571	1.00±0.00mm		08	18	14	10.8	0	1と2、7と8種間 BETWEEN 1AND 2, 7AND 8
				09	20	16	12.8	0	1と2.8と9種間 BETWEEN 1AND 2.8AND 9
5				10	22	18	14.8	0	1と2、9と10種間 BETWEEN 1AND 2, 9AND 10
注文コードORDERING CODE 00 8283 XX70 00 808 L 極数 NUMBER OF CONTACTS 808 : スズメッキ TIN-LEAD			11	24	20	16.8	×	1と2、10と11極間 BETWEEN 1AND 2, 10AND 11	
			12	26	22	18.8	×	1と2、11と12種間 BETWEEN 1AND 2, 11AND 12	
			13	28	24	20.8	×	1と2.12と13極間 BETWEEN 1AND 2.12AND13	

生産対応可能バリエーションや極数については、営業部にご確認願います。

Feel free to contact our sales department for available variation or number of positions.